

Изпълнение на Оперативна програма “Транспорт” 2007 – 2013 г.

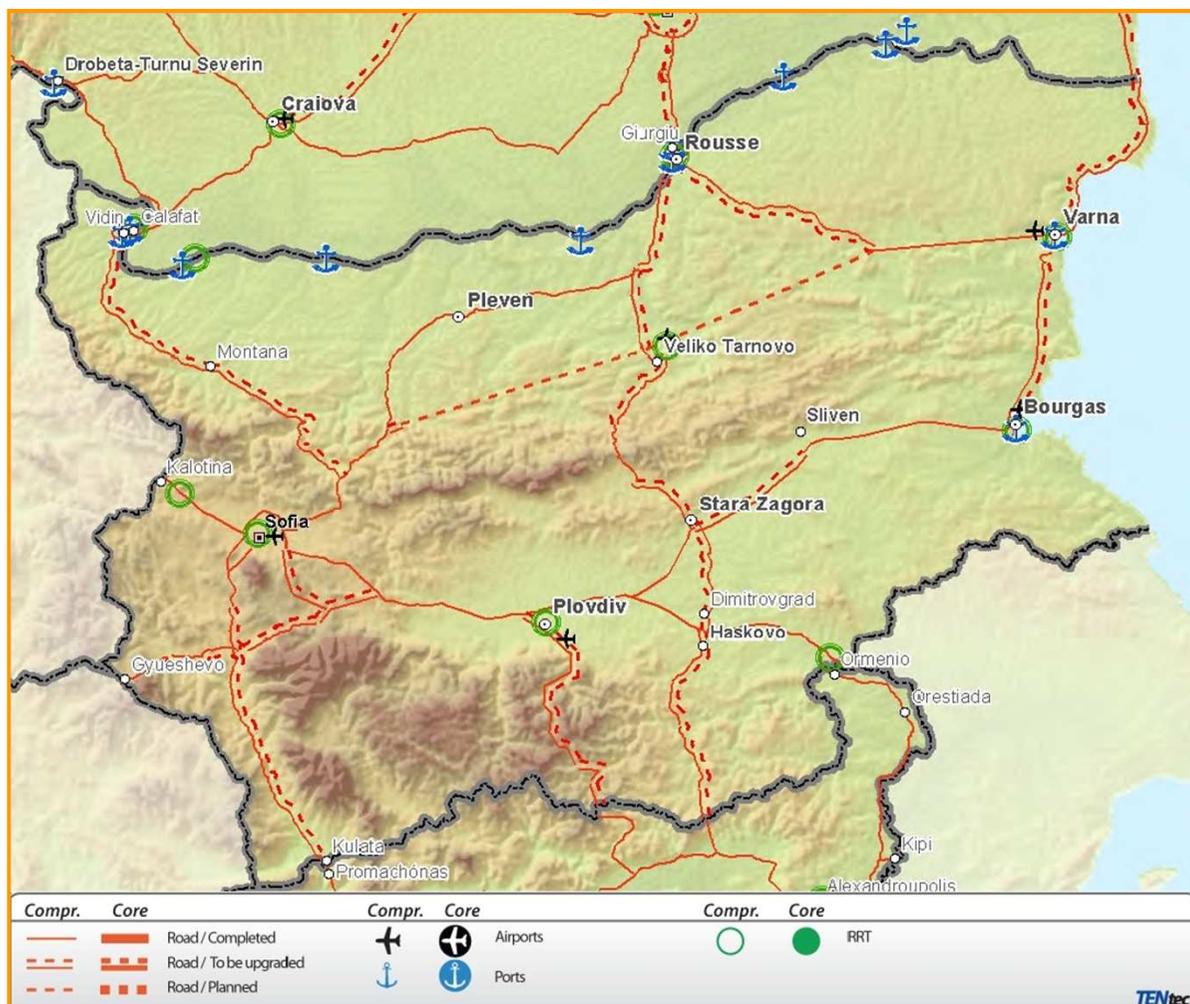
Изслушване пред Комисията по европейските въпроси и контрол на европейските фондове

41 Народно събрание

02.11.2011 г.



Развитие на Трансевропейската транспортна мрежа Пътна инфраструктура



5 нови предложения:

- Доизграждане на АМ “Хемус”
- Скоростен път “Рила”
- Скоростен път I-2 Русе – Шумен
- Скоростен път Варна – Дуранкулак
- Път Пловдив – Рудозем



- По Оперативна програма “Транспорт” са сключени договори за предоставяне на безвъзмездна финансова помощ на обща стойност малко над **1.44** млрд. евро. или около **72%** от бюджета на програмата
- На бенефициентите са изплатени над **369** млн. евро - около **18.5%** от бюджета на програмата.
- В процес на изпълнение са **10** инфраструктурни проекта, от които **7** големи (над 50 млн. евро).



- През месеците юли и август стартира строителството на АМ “Марица”, лотове 1 и 2
- На 01.09.2011 г. бе даден старт на проекта за строителство и рехабилитация на пътя Кърджали – Подкова
- На 26.09 стартира изграждането на връзката между АМ “Хемус” и Софийски околовръстен път
- На 01.10.2011 г. бе даден старт на строежа на лот 1 на АМ “Струма”

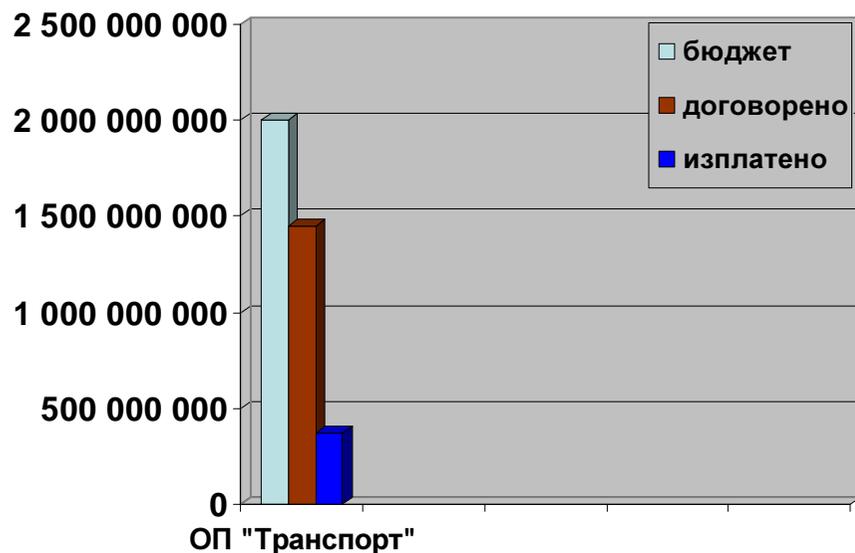


- В момента се провеждат тръжни процедури за следните проекти:
 - Модернизация на ж.п участъка “Септември – Пловдив” (за оценка на съответствието и строителен надзор)
 - “Реконструкция и електрификация на ж.п линията “Димитровград – Свиленград”
 - Лот 4 на АМ “Струма”
- На 01.07.2011 г. ЕК одобри ФК на проекта за разширение на метрото в гр. София, етап II и за рехабилитация на участъци от ж.п линията “Пловдив – Бургас”
- В процес на оценка от ЕК са ФК по проектите за модернизация ж.п участъка “Септември – Пловдив”; “Първомай – Свиленград”; АМ “Марица”, лотове 1 и 2

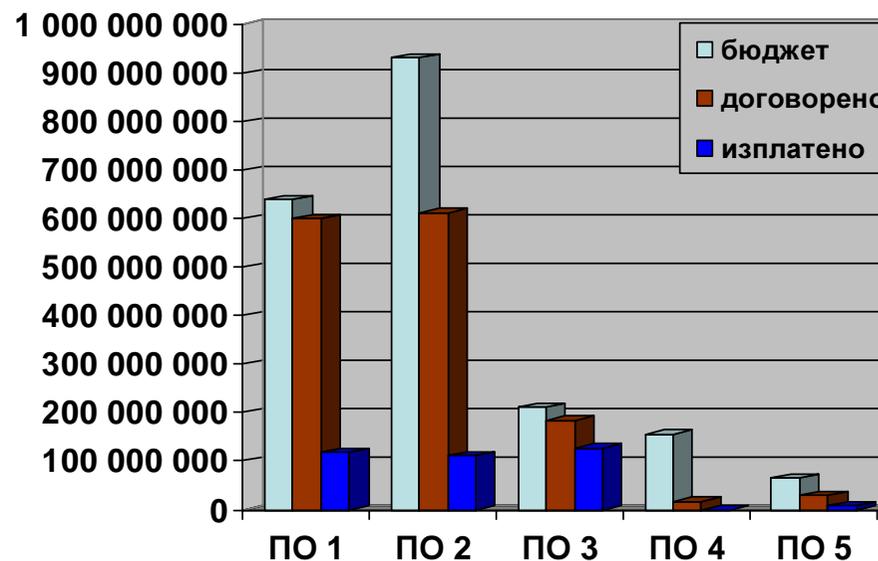


Име на приоритетната ос	Стойност на сключените договори за БФП (в евро)	% на договорените средства от бюджета (в евро)	Изплатени средства на бенефициентите (в евро)	% на изплатените средства от бюджета (в евро)
Развитие на железопътната инфраструктура по Транс-европейските и основните национални транспортни оси	600 698 136	93.86%	118 935 407	18.6%
Развитие на пътната инфраструктура по Транс-европейските и основните национални транспортни оси	611 670 708	65,8 %	112 487 648	12%
Подобряване на интермодалността при превозите на пътници и товари	185 449 447	88%	128 189 695	60.7%
Подобряване на условията за корабоплаване по морските и вътрешно-водни пътища	18 088 951	11.5%	0	0%
Техническа помощ	30 443 458	46 %	9 602 907	14.6 %

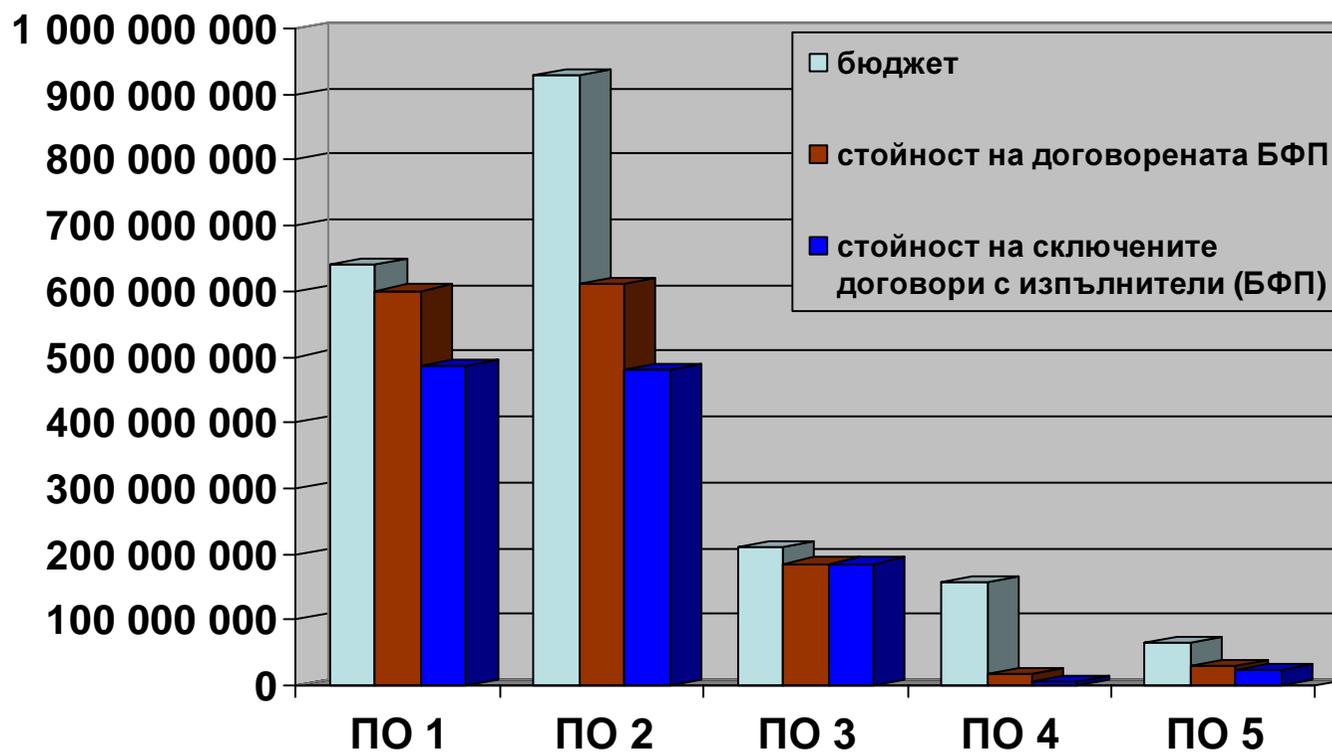
Общо изпълнение на ОП “Транспорт” в евро към 31.10.2011 г. (БФП)



Изпълнение на ОП “Транспорт” по приоритетни оси в евро към 31.10.2011 г. (БФП)



Сравнение между предоставената БФП и стойността на БФП от сключените договори с изпълнители по ОПТ















ОПЕРАТИВНА ПРОГРАМА
ТРАНСПОРТ 2007-2013
По близо, по близки...



**БЛАГОДАРЯ ЗА
ВАШЕТО ВНИМАНИЕ!**

www.optransport.bg